Соопштение до медиуми

ЈАВНОТО МИСЛЕЊЕ ВО МАКЕДОНИЈА ЗА РЕЈТИНГОТ НА ПОЛИТИЧКИТЕ ПАРТИИ И ЛИЧНОСТИ

Почитувани,

На крајот на месец Април (29 и 30) 2011 година, истражувачкиот тим на Институтот за демократија и Македонскиот центар за меѓународна соработка, спроведоа телефонска анкета за испитување на јавното мислење во врска со следните прашања:

1. Во кој политичар имате најмногу доверба?

2. Доколку утре се одржат парламентарни избори за која партија би гласале вие?

3. Зошто нема да гласате? (За оние испитаници кои одговориле дека нема да гласаат)

Истражувањето беше спроведено според стандардизиран прашалник и врз основа на репрезентативен и стратификуван примерок од 1112 испитаници. Во примерокот беа запазени социо-демографските специфики на населението во Р. Македонија (полова структура, старосни групи, степен на образование и етничка припадност), а беше направена и соодветна поделба на испитаниците според местото на живеење (урбана или рурална средина, со тоа што Скопје беше земено како посебна целина заради своите посебности). Во примерокот беа застапени испитаници од сите изборни единици во Македонија според поделбата од 2002 година.

Во прилог следуваат резултатите од истражувањето

Со почит ,

ИДСЦС и МЦМС

Институт за демократија „ Социетас Цивилис„ Скопје

a. Kraguevecka 2
1000 Skopje, Macedonia
t. +389 2 3094 760
f. +389 2 3094 760
e. contact@idscs.org.mk
w. idscs.org.mk

РЕЗУЛТАТИ ОД АНКЕТАТА

Во кој/а политичар/ка имате најголема доверба?

	Процент
Ниту еден	**47.4**
Никола Груевски	**19.6**
Не знае	**8.7**
Бранко Црвенковски	**4.6**
Одбива да одговори	**4.4**
Али Ахмети	**4.3**
Радмила Шеќеринска	**2.9**
Руфи Османи	**2.3**
Имер Сељмани	**1.7**
Мендух Тачи	**1.6**
Друг/а	**2.4**
Вкупно	**100.0**

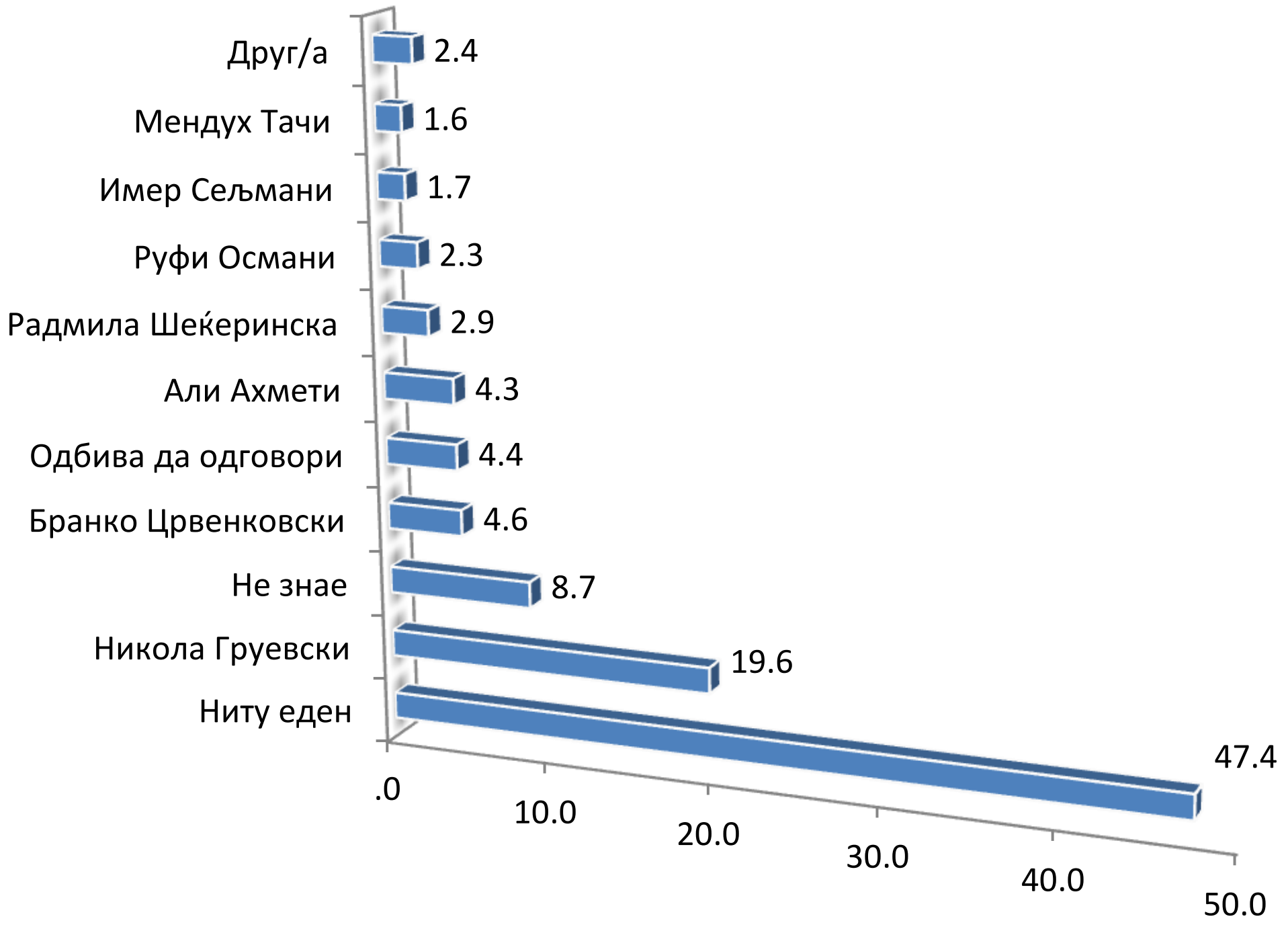

a. Kraguevecka 2
1000 Skopje, Macedonia
t. +389 2 3094 760
f. +389 2 3094 760
e. contact@idscs.org.mk
w. idscs.org.mk

Доколку се одржат парламентарни избори денес, за која политичка партија ќе гласате?

	Процент
Нема да гласа	**28.1**
ВМРО-ДПМНЕ	**22.6**
Не знае	**16.4**
СДСМ	**10.7**
Одбива да одговори	**9.9**
ДУИ	**5.0**
ДПА	**1.9**
РДК	**1.8**
Нова демократија	**1.6**
ЛДП	**1.1**
Друга	**.9**
Вкупно	**100.0**

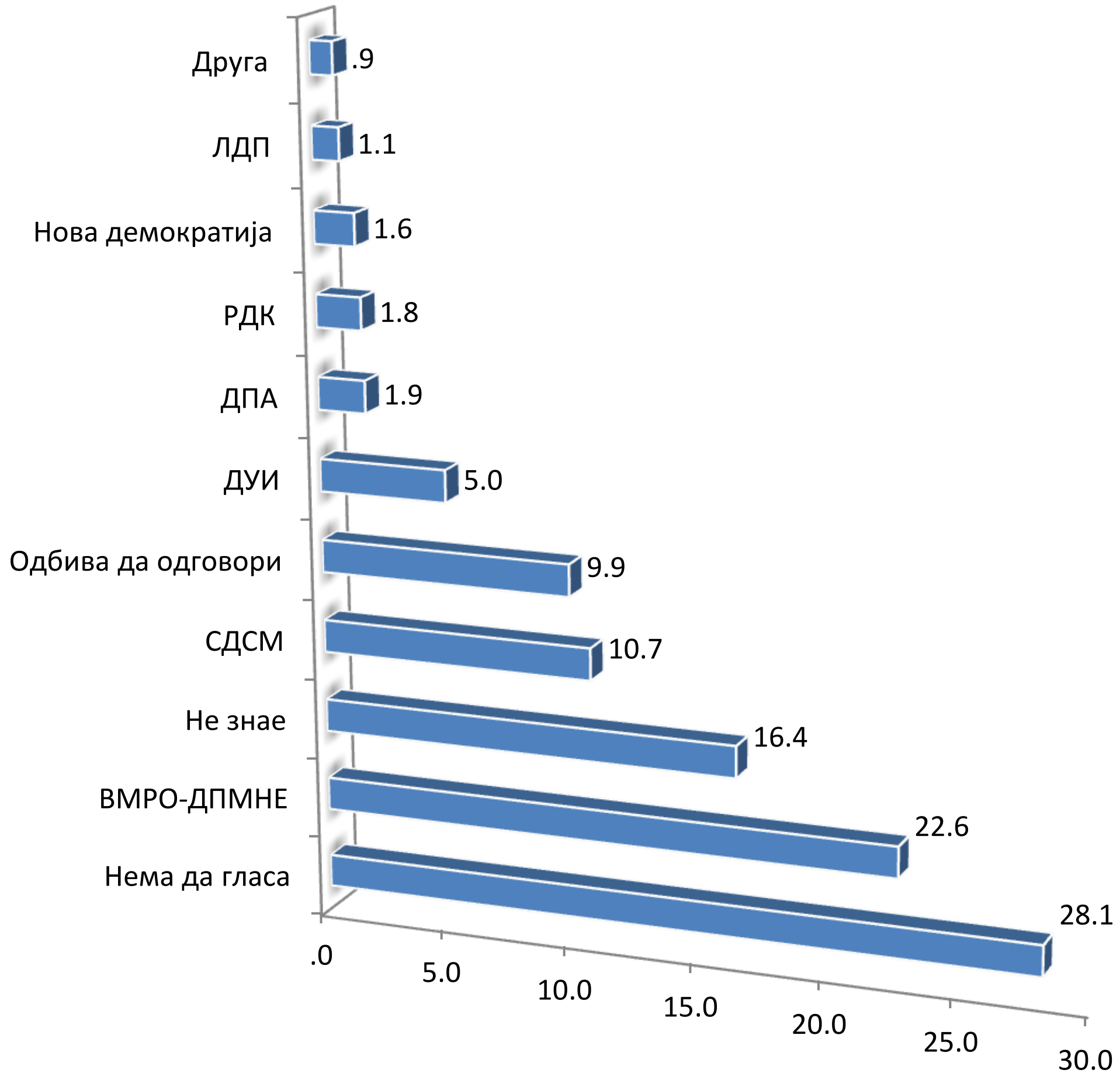

Зошто нема да гласате?

		Процент
	Разочаран сум во политичките партии	**39.1**
	Не ме интересира политика	**11.5**
	Не ми обезбедија мене (или некому близок) работно место	**10.9**
	Нема да има никаква промена која и партија да победи / сите се исти	**9.3**
	Мојот глас ништо не менува	**7.4**
	Друго	**14.1**
	Не работат во мој интерес	**5.1**
	Корумпирани	**2.6**
	Вкупно од прашани	**100.0**
	Не биле прашани	**71.9**
Вкупно		**100.0**

a. Kraguevecka 2
1000 Skopje, Macedonia
t. +389 2 3094 760
f. +389 2 3094 760
e. contact@idscs.org.mk
w. idscs.org.mk

Зошто нема да гласате?

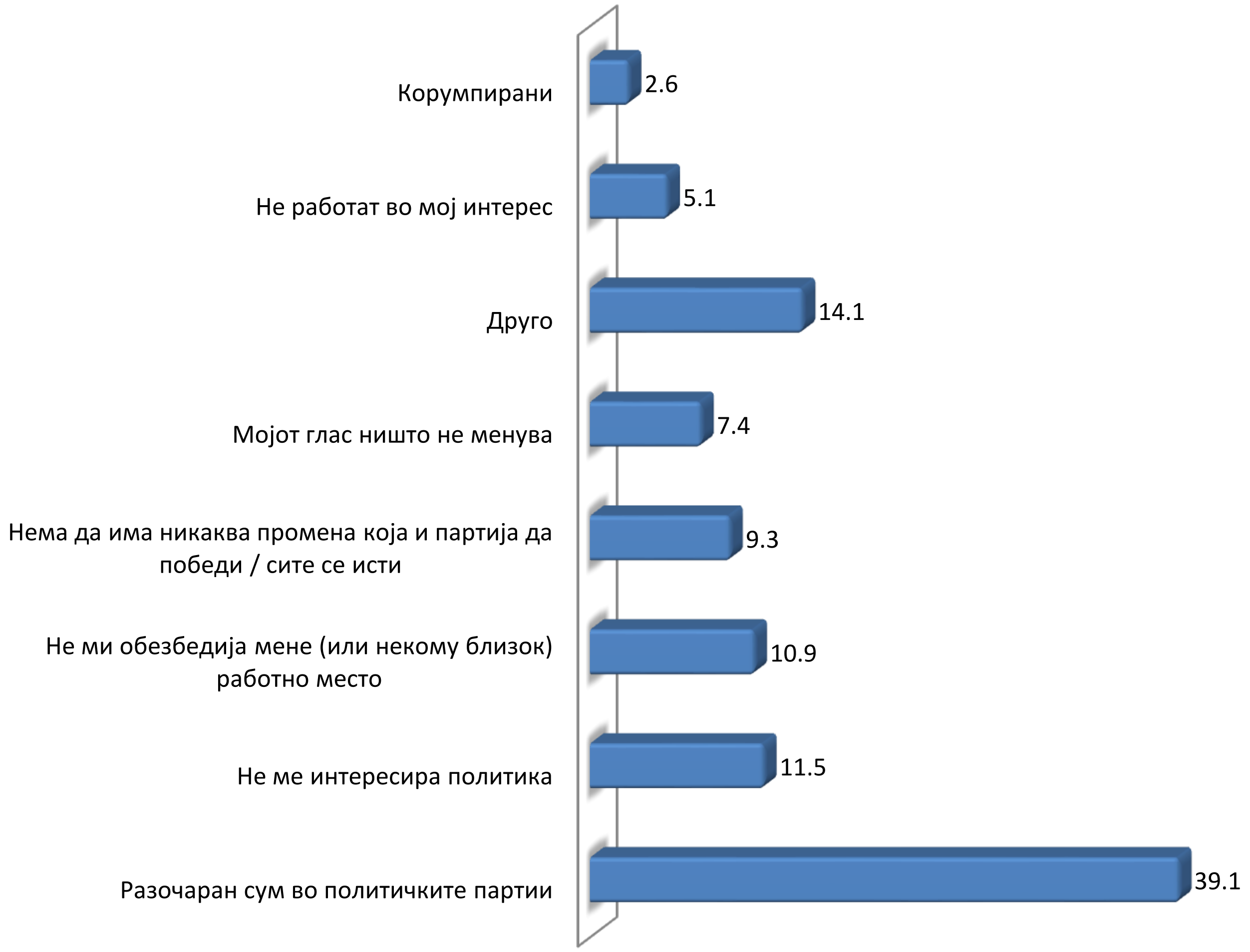

a. Kraguevecka 2
1000 Skopje, Macedonia
t. +389 2 3094 760
f. +389 2 3094 760
e. contact@idscs.org.mk
w. idscs.org.mk